

# Mode in-Shop


Contenu

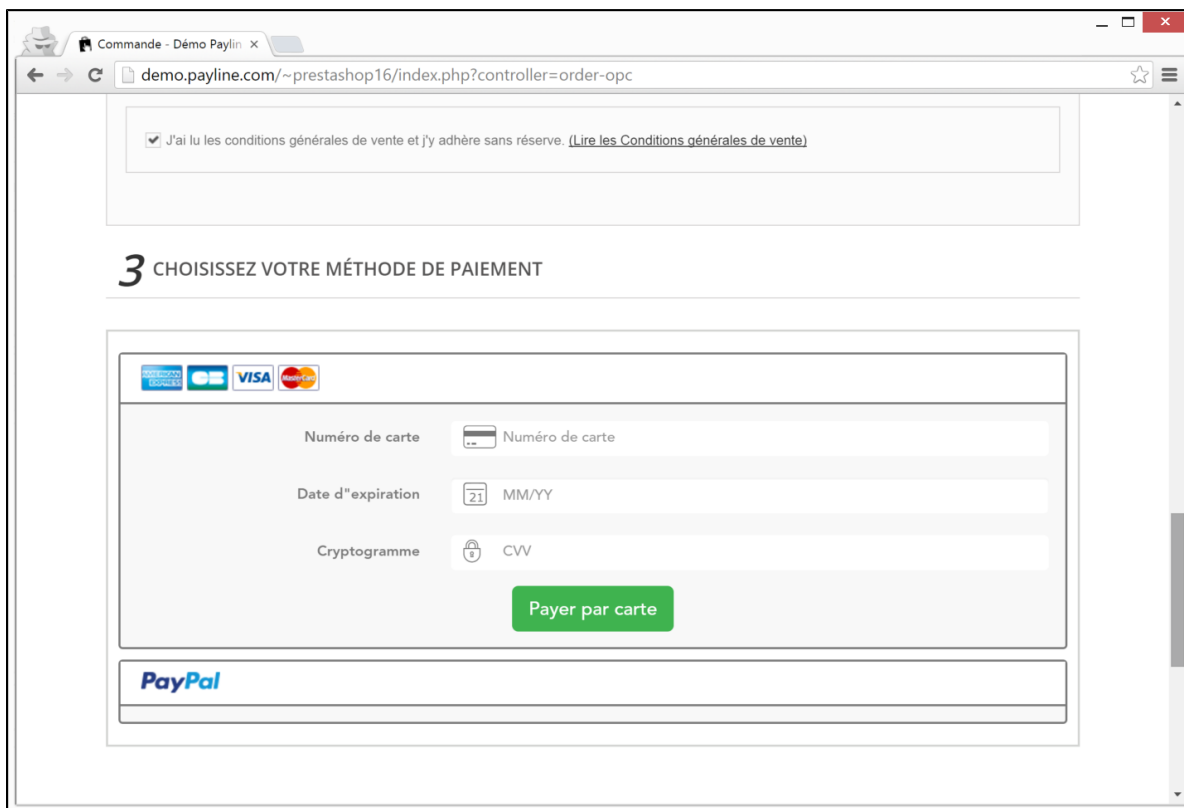


[Principe](#)  
[Intégration en mode Widget](#)  
[Pages associées](#)

## Principe

Le *Mode in-Shop* (*Colonne ou Tab*) utilise des iframes pour afficher le formulaire de façon totalement intégrée à la boutique.

 L'URL de votre boutique reste dans la barre d'adresse Internet du navigateur.







Commande - Démo Paylin x


demo.payline.com/~prestashop16/index.php?controller=order-opc

☒ J'ai lu les conditions générales de vente et j'y adhère sans réserve. ([Lire les Conditions générales de vente](#))


### 3 CHOISISSEZ VOTRE MÉTHODE DE PAIEMENT




Numéro de carte

 Numéro de carte


Date d'expiration

 MM/YY

Cryptogramme

 CVV

Payer par carte



## Intégration en mode Widget

Pour intégrer ce parcours de paiement avec une expérience utilisateur simplifiée, [consulter l'intégration widget](#).

## Pages associées

- [Mode in-Shop](#)
- [Mode Lightbox](#)
- [Mode Shortcut](#)
- [Paiement Page Web](#)