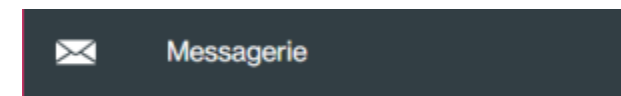


# Centre Administration - Messagerie

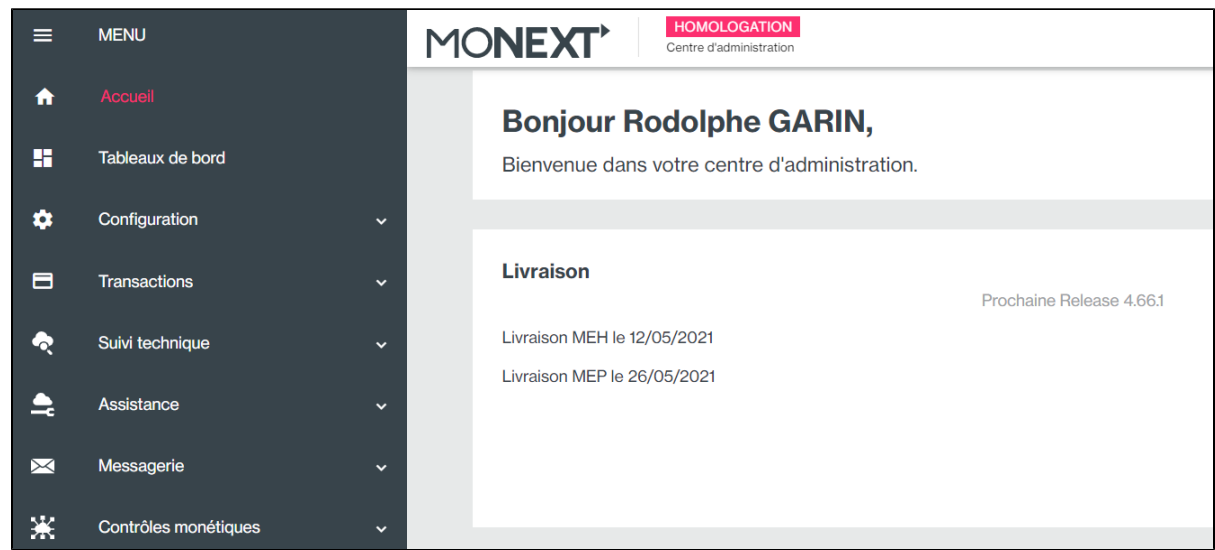
Contenu

[Menu Messagerie](#)  
[Pages associées](#)

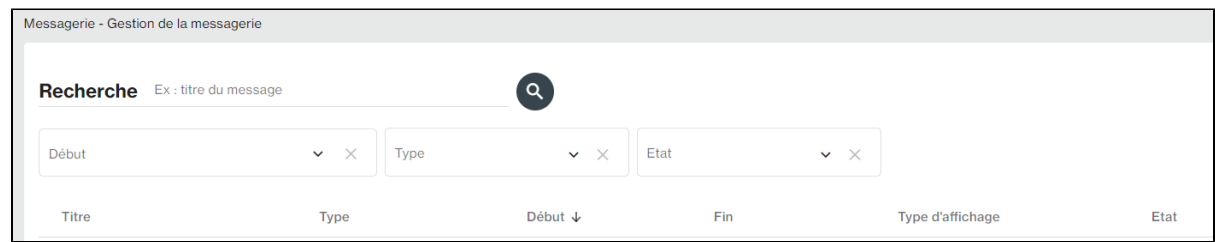
## Menu Messagerie




La gestion des messages permet aux distributeurs, notamment aux marques blanches de gérer les messages sur la page d'accueil :



Vous pouvez lister et rechercher vos messages existants.



Créer un nouveau message avec l'icone 

Messagerie - Gestion de la messagerie - Créer

Titre \*

Date \*

▼

×

Type \*

Modules affectés

☒ Actif

Paragraphe ▼

**B** *I* @ := ;= ≡ ≡ “ ↶ ↷

<

Sauvegarder >

Vous pouvez enregistrer votre message avec les informations suivantes :

Titre	Le titre apparait centré sur la page.
Date	La période de validité du message.
Type	Type de message permet de catégoriser les messages.
Modules affectés	Permet d'indiquer les modules affectés. Cette information ne s'affiche pas.
Actif	Indicateur pour activer ou désactiver le message.

Vous pouvez également formater le message avec des fonctions classiques sur le texte :

Paragraphe ▼

**B** *I* @ := ;= ≡ ≡ “

## Pages associées

- [Centre Administration - Offres commerciales](#)